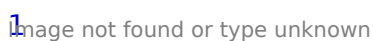


Permitir Acesso ao Firebird através da Estação

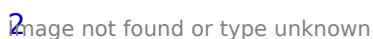
Caso você não esteja conseguindo conectar a estação na configuração do Firebird, verifique, primeiramente se dentro da pasta de instalação do Sistema, existe o arquivo **fbcliente.dll**, se mesmo com esse arquivo não for possível acessar o sistema na estação e no servidor estiver acessando normalmente, faça o seguinte procedimento.

No Servidor:

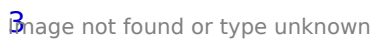
1 - Clique com o botão direito do mouse na Rede (perto relógio windows), em seguida clique em abrir a Central de Rede e Compartilhamento

Image not found or type unknown

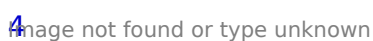
2 - Clique em Firewall do Windows

Image not found or type unknown

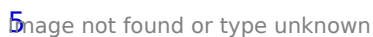
3 - Clique em Permitir um programa ou recurso pelo Firewall do Windows

Image not found or type unknown

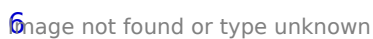
4 - Clique em Permitir outro programa

Image not found or type unknown

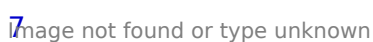
5 - Clique em Procurar

Image not found or type unknown

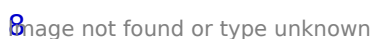
6 - Defina Fbgurd.exe e clique em abrir

Image not found or type unknown


7 - clique em Adicionar

Image not found or type unknown

8 - Clique novamente em Procurar e defina fbserver.exe, em seguida clique em abrir.

Image not found or type unknown

9 - clique em adicionar

 Image not found or type unknown

Revision #2

Created 5 August 2024 14:54:41 by ProjetosD

Updated 7 August 2024 20:35:42 by ProjetosD