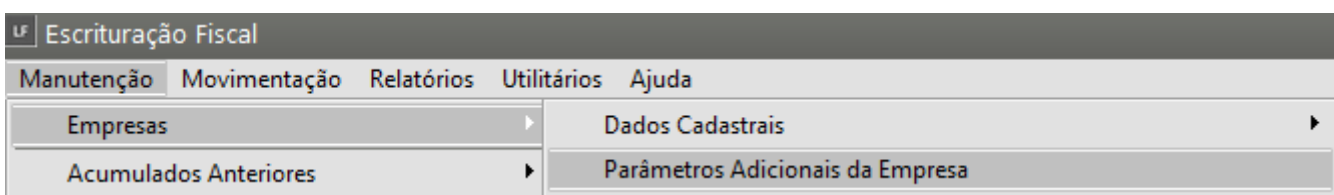


# Mapa Resumo ECF (Escrituração do Cupom Fiscal)

## Veja também os Itens:

- [Escrituração da Redução Z \(Cupom Fiscal\)](#)
- [Cadastro de Equipamentos ECF \(Escrituração de Cupom Fiscal\) e SAT \(Sistema Autenticador e Transmissor de Cupons Fiscais Eletrônicos\)](#)
- [Mapa Resumo ECF \(Escrituração do Cupom Fiscal\)](#)
- [Importação de Dados - Arquivos Padrão Emissor CF-e \(Cupom Fiscal Eletrônico\)](#)
- [Relatório Mapa Resumo ECF \(Escrituração Cupom Fiscal\)](#)
- [Escrituração de Cupom Fiscal](#)
- [Escrituração de Cupom Fiscal](#)

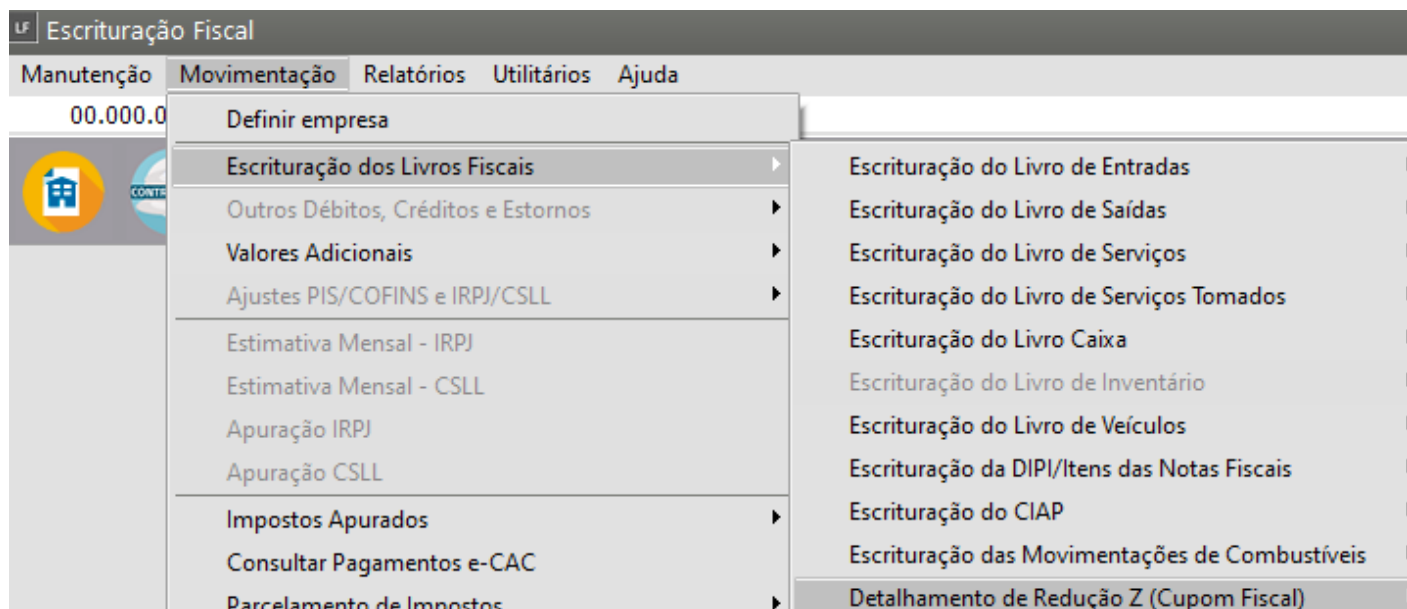
Para que você consiga Visualizar o Mapa Resumo ECF (Escrituração do Cupom Fiscal) deverá primeiramente acessar o menu **Manutenção>Empresas>Parâmetros Adicionais da Empresa**



Nos **[Parâmetros Adicionais da Empresa](#)** deve estar selecionado que a **“Empresa está obrigada a emitir o Mapa Resumo ECF”**.

image.png  
image not found or type unknown

O Sistema irá disponibilizar o Menu **Movimentação>Escrituração dos Livros Fiscais>Detalhamento da Redução Z (Cupom Fiscal)**.



Caso o modelo informado na nota fiscal for correspondente a **Cupom Fiscal ECF** ou **PDV (modelo 28, 59, 2C, 2D)**.

Ao escriturar a nota o Sistema irá perguntar se **Deseja Escriturar o Detalhamento da Redução Z para o Documento**. Clique em sim e faça a escrituração dos itens do Cupom.

 and or type unknown

 and or type unknown

Os lançamentos são originados pela **Leitura Z do emissor de Cupom Fiscal**.

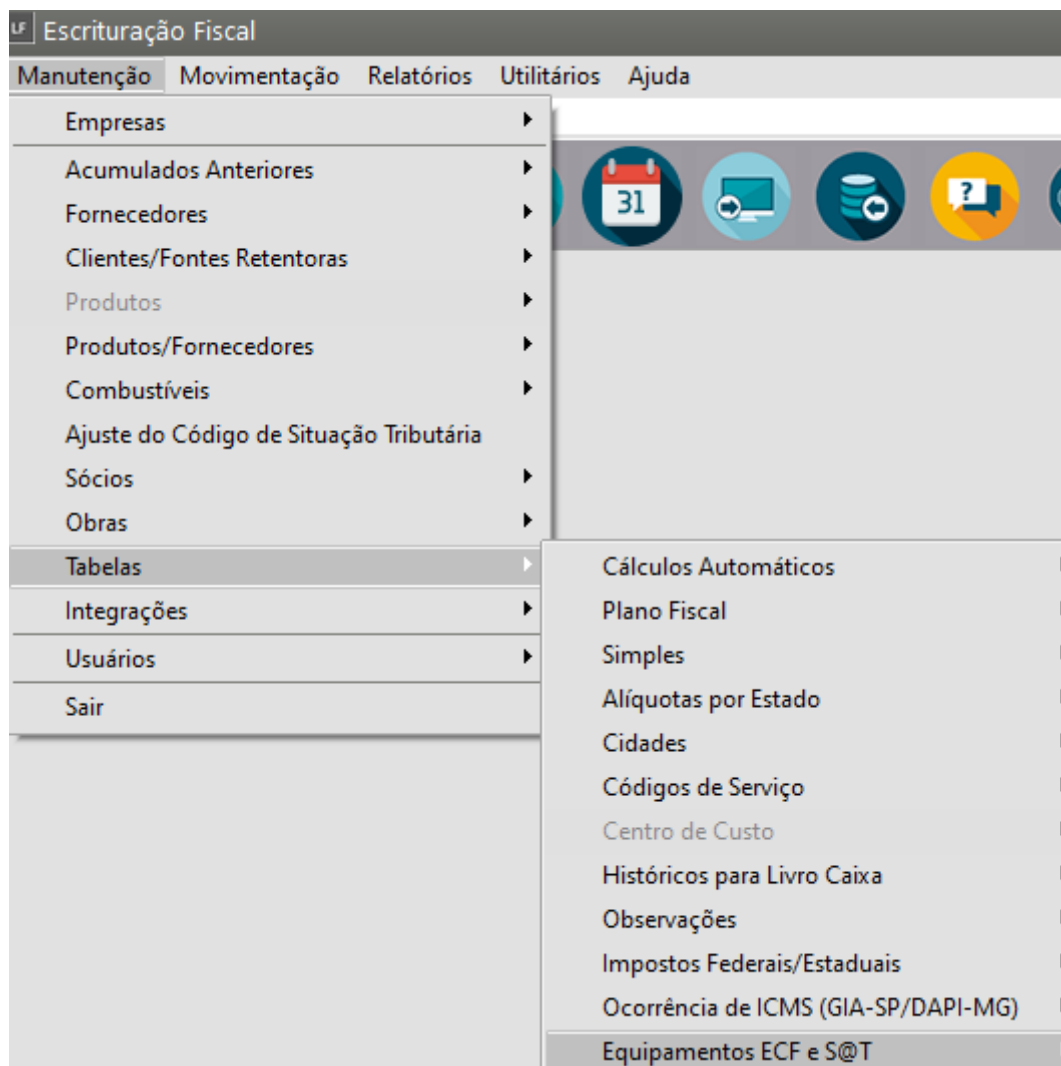
Dentro do [Livro de Saídas](#) estará disponível a **aba Mapa Fiscal** para atender as necessidades fiscais de quem utiliza este equipamento.

No entanto, o [Livro de Saídas](#) deverá ser escriturado normalmente, com as operações relativas a ele.

Portanto não existe um item no menu de movimentações exclusivo para o Mapa Resumo de ECF, entendido como parte complementar do [Livro de Saídas](#).

 and or type unknown

Acessando o Menu **Manutenção>Tabelas>Equipamentos ECF e SAT**,



Você irá cadastrar os **emissores de Cupom fiscal** com seu:

- número de maquina,
- número de ordem,
- modelo de documento fiscal,
- série e
- grande total inicial, caso possua escrituração anterior.

**O Sistema também poderá cadastrar o equipamento de forma automática durante a importação dos Cupons.**

Equipamento ECF ou S@T - Inclusão

Máquina  Série

Número do Caixa

Modelo do equipamento

Grande total inicial  Desativada em

Modelo do documento fiscal

?

Quando informado um **modelo de documento referente a Cupom fiscal**, o campo para informar o **número da máquina (ECF)** estará disponível.

Ao fazer os lançamentos para o [livro de saídas](#) referentes aos valores fiscais na aba ICMS/IPI Valores fiscais, **automaticamente esses valores serão transportados para a aba Mapa Fiscal**, com as respectivas situações tributárias que são comuns aos dois livros.

Apenas as situações tributárias que são específicas do **Cupom Fiscal (Cancelamentos, Desconto, Substituição Tributária, ISS e Não Tributadas)**, é que deverão ser escrituradas **diretamente na aba de Mapa Fiscal**.

**Observação:** As operações comuns aos dois livros, [Saídas](#) e [Mapa Resumo](#), sempre serão transportadas automaticamente para o Mapa Resumo. Porém as operações Cupom Fiscal classificadas como Não Tributadas e Substituição Tributária para o [livro de Saídas](#) é compreendida como Outras de ICMS, sendo assim, não seria possível a partir dos valores fiscais de Saídas gerar este lançamento desmembrado. É necessário que você cadastre estas informações manualmente no Mapa Resumo.

Para impressão do Mapa você deverá acessar o Menu **Relatórios>Mapa Resumo ECF**.

Se nos [Parâmetros Adicionais na Empresa](#) na aba Livros Entradas e Saídas foi informado que “**Empresa está obrigada a imprimir o Mapa Resumo ECF**”, ao imprimir o Mapa Resumo automaticamente o sistema irá preencher o campo “**Número Mapa Resumo**” para ser impresso no Livro de Saídas invés do número inicial e final do Cupom fiscal.

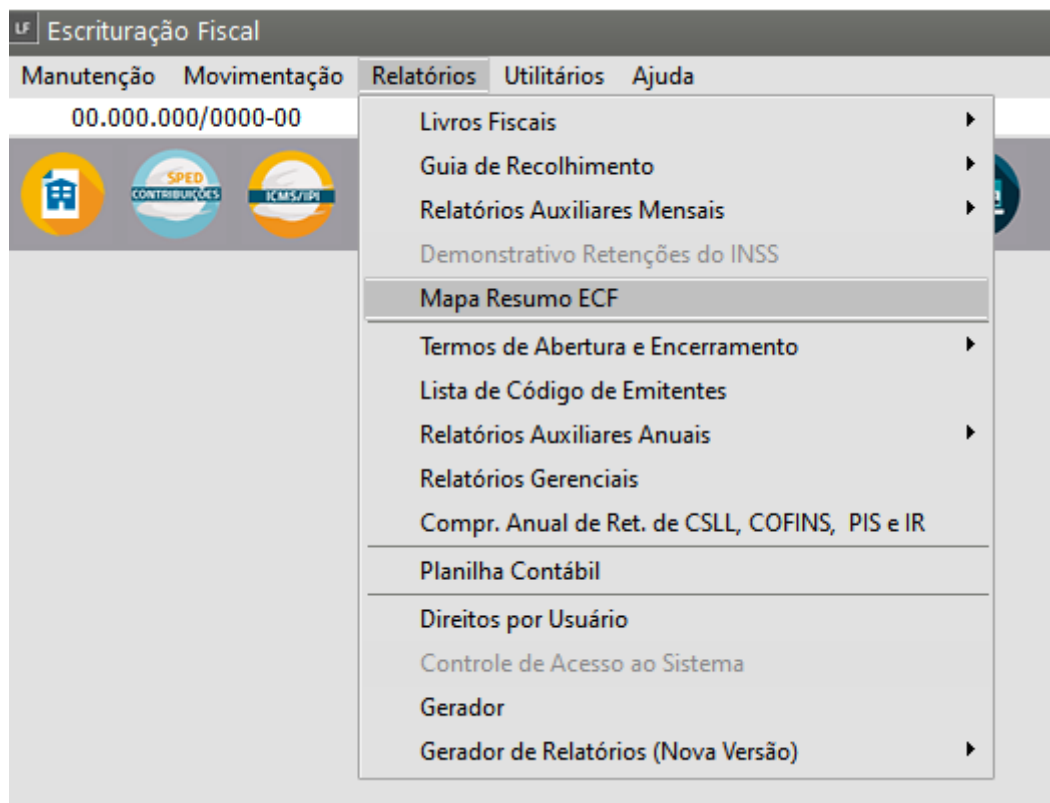


image.png and or type unknown

image.png and or type unknown

**Observação: caso seja feita a importação dos cupons, o Sistema preencherá automaticamente o Livro de Saídas e o Detalhamento da Redução Z.**

Revision #9

Created 16 August 2023 08:54:27 by ProjetosD

Updated 5 November 2024 19:25:16 by ProjetosD